





# 로얄비데 사용방법-RB900Series

## ☞ 기본 사용방법

다음 순서대로 버튼을 눌러줍니다.

세정  / 비데  → 건조  → 정지 

또는 자동버튼  을 누릅니다.

(세정→ 건조 → 정지가 순차적으로 동작)

## ☞ 각 버튼의 기능

정지: 기능을 정지할때 사용

세정: 항문을 세정할 때 사용

비데: 여성전용의 세정기능

건조: 세정/비데 사용후 건조(온풍) 사용

자동: 무브세정(40초) → 건조(2분)→ 자동정지

무브: 세정범위를 넓게 씻고자 할때 사용

탈취: 변기내의 냄새를 없애줍니다. (RB950만 해당)

마사지: 세정(비데)시 누르면 물살이 강,약으로 분사됨

노즐조절: 노즐의 위치를 앞, 뒤로 조정

노즐청소: 양쪽 화살표를 동시에 누르면 노즐이 돌출되어 청소 용이.

수압/온풍: 수압(물살의 세기)을 강, 약으로 조정

건조시 온풍의 바람세기를 강, 약으로 조정

온수온도/시트온도: 온수및 시트의 온도를 조절

녹색(저온) → 주황색(중온) → 빨간색(고온)→꺼짐 순으로 조절

(온도 설정후 2~30초 후에 사용해야 완전한 선택온도의 물이 나옴)

절전: 심야시간 사용이 없을 경우 절전선택시 전기사용량을 절약

(약 6시간동안 절전상태 후 자동으로 대기상태로 변함)

전원: 3초이상 누르면 비데본체의 전원이 ON/OFF 됨

착좌기능: 앉은상태에서만 세정/비데 기능이 작동

(착좌기능선택: 마사지 버튼을 3초간 누르면 착좌기능 ON/OFF)

버튼알람: 무브버튼을 3초간 누르면 버튼알람이 ON/OFF 됨.

